# СПРАВОЧНАЯ ИНФОРМАЦИЯ

Наводнение – значительное затопление местности в результате подъема уровня воды в реке, озере, море.

#### Основные причины наводнения:

- длительное и значительное увеличение водности реки;
- подъем уровня воды в реке, вызванный усиленным таянием снега, ледников или обилием дождей.
- образование препятствия (естественных плотин) в руслах рек (затор, зажор льда);
- сильный и продолжительный ветер в морских устьях крупных рек, а также на берегах больших озер и водохранилищ (нагоны).

#### Последствия наводнений:

- затопление значительных территорий местности;
- разрушение мостов, дорог, зданий, сооружений;
- гибель сельскохозяйственных животных, угодий;
- гибель людей.

# -ЧТО ДЕЛАТЬ ПРИ НАВОДНЕНИИ

При самостоятельной эвакуации:

#### ПОМНИТЕ!

Самостоятельную эвакуацию на безопасную территорию можно проводить только в случаях прямой угрозы вашей жизни или необходимости оказания помощи пострадавшим.

• для эвакуации используйте личные лодки и катера, плоты из бревен и других подручных материалов;

• на плавательное средство входите по одному;

ЗАПРЕЩАЕТСЯ садиться на борта плавательного средства, меняться местами и толкаться во время проведения эвакуации.

Если вы оказались на

• займите ближайшее безо-

пасное возвышенное место.

верхний этаж здания, чердак

или крышу дома, прочное и

• подавайте сигнал о своем

местонахождении: в светлое

время суток используйте бе-

в ночное время – фонарик;

• при отсутствии угрозы

тия помощи.

лое или цветное полотнище, а

вашей жизни, оставайтесь на

выбранном месте до прибы-

высокое дерево и т.д.;

улице:

### Если вы оказались в воде:

- плывите к ближайшему незатопленному участку;
- используйте для этого все подручные средства, способные удержать вас на воде;
- избавьтесь от лишних вещей и одежды:
- избегайте резких движений в местах с большим количеством водорослей или травы.

#### Если тонет человек:

- бросьте тонущему человеку любой плавающий предмет, веревку и т.д.;
- позовите на помощь;
- при оказании самостоятельной помощи утопающему: подплывите к нему сзади, учитывайте направление и скорость течения воды, пресекайте попытки утопающего схватиться за вас, транспортируйте тонущего к безопасному месту, окажите первую помощь.

# КАК ПОДГОТОВИТЬСЯ К НАВОЛНЕНИЮ

## Заблаговременно

(если ваш район подвержен затоплению от наводнений):

- уточните место расположения вашего пункта сбора и эвакуации;
- уточните границы возможного затопления местно-
- определите редко затапливаемые участки и пути движения к ним;
- уточните места хранения плавательных средств;
- документы и ценные вещи храните в удобном и доступном месте, чтобы при необходимости можно было легко и быстро взять их с собой:
- ознакомьтесь с правилами поведения при эвакуации.

### При угрозе наводнения:

- перенесите на верхние этажи здания или на чердак ценные предметы и вещи;
- уложите в непромокаемый пакет (мешок) личные документы, деньги и ценности, соберите медицинскую аптечку, комплект верхней одежды и обуви по сезону, постельное белье и туалетные принадлежности, трехдневный запас воды и продуктов питания;
- уложите вещи и продукты в чемоданы (рюкзаки, сумки).

## При эвакуации:

- отключите газ, электричество и воду;
- выпустите домашний скот и животных:

# **SAPNMHA9 FOPFA3A** XOPA9 NOMOULE **IOXAPHA9** (MYC)

- предупредите соседей;
- окна и двери первых этажей домов при необходимости укрепите (забейте досками, щитами);
- возьмите необходимые вещи и к установленному сроку направляйтесь на сборный эвакуационный пункт для регистрации и отправки в безопасный район.

# ЧТО ДЕЛАТЬ ПОСЛЕ НАВОДНЕНИЯ

# После спада воды

# ОСТЕРЕГАЙТЕСЬ:

- порванных и провисших электрических проводов;
- поврежденных строительных конструкций;
- затопленных, неизвестных участков дорог, местности.

# ЗАПРЕЩАЕТСЯ:

- употреблять воду из затопленных колодцев и продукты питания, попавшие в воду;
- заходить в здания и сооружения до получения официального разрешения.

# -При-возвращении-домой

- проверьте, нет ли угрозы его обрушения или падения опасных предметов;
- пользуйтесь только осветительными приборами с автономными (маломощными) источниками питания;
- откройте все двери, окна для проветривания и просушивания помещения;
- уберите грязь с пола и стен, откачайте воду из подвала.

#### ОПАСНО:

пользоваться источниками открытого огня, включать свет и электроприборы.

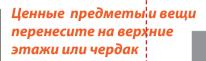
### ЗАПРЕШАЕТСЯ

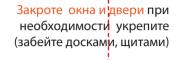
пользоваться электропроводкой, водопроводом и канализацией до проверки их исправности специалистами.

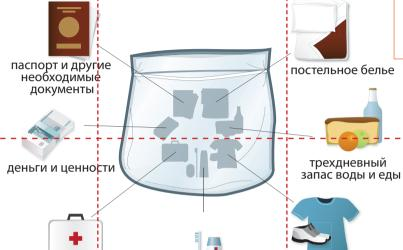


# КАК ВЕСТИ СЕБЯ ПРИ НАВОДНЕНИИ

# При получении предупреждения

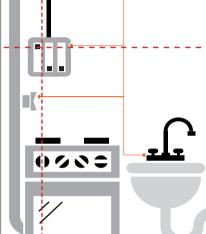






Соберите и поместите в непромокаемый пакет:

Покидая квартиру отключите электричество, газ и воду. Погасите огонь в горящих печах



выпустите домашний скот и животных



ку **П** туалетные принадлежности

комплект верхней одежды и обуви по сезону

Возымите подготовленные вещи и к установленному сроку направляйтесь на сборный эвакуационный пункт для регистрации и отправки в безопасный район

# При отсутствии организованной эвакуации



До прибытия помощи или спада воды, находитесь на верхних этажах, крышах зданий, на деревьях

#### Постоянно подавайте сигнал бедствия:



**днем** – вывещиванием или размахиванием ярким полотнищем



**ночью** – световым сигналом, голосом

# Самостоятельно выбираться из затопленного района не рекомендуется, кроме случаев, когда:



необходимо оказание мед. помощи пострадавшим



продолжается подъен уровня воды



есть угроза затопления верхних этажей (чердака)

## После спада воды:



остерегайтесь порванных и провисших электрических проводов



воду из затопленных колодцев и продукты питания, попавшие в воду употреблять ЗАПРЕЩЕНО



После фхода в свой дом: проветрите помещение

į.

запрещается:





применять открытый огонь для освещения. Используйте только осветительные приборы с автономными (маломощными) источниками питания



исполь вовать электрические сети до осмотра их специали-